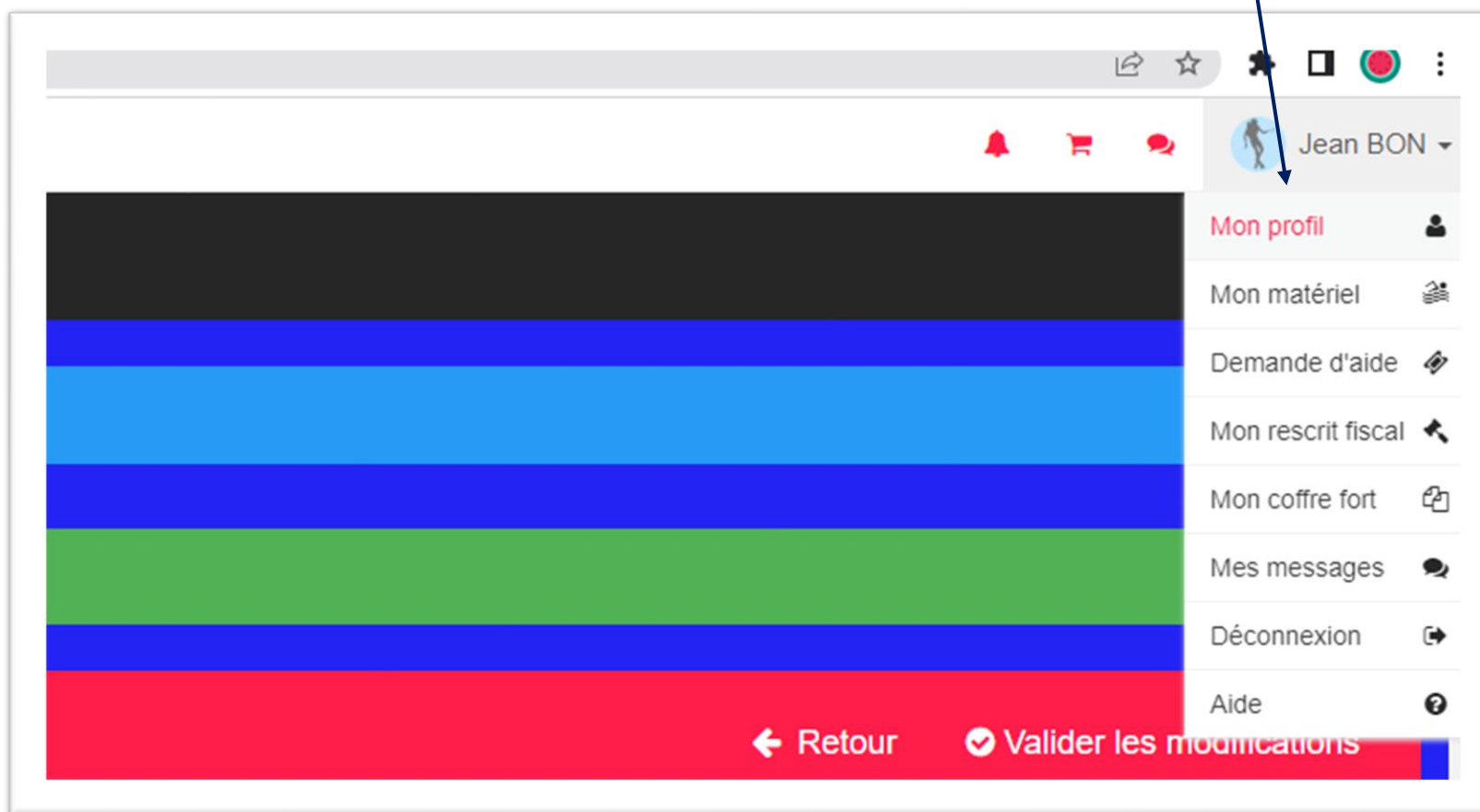


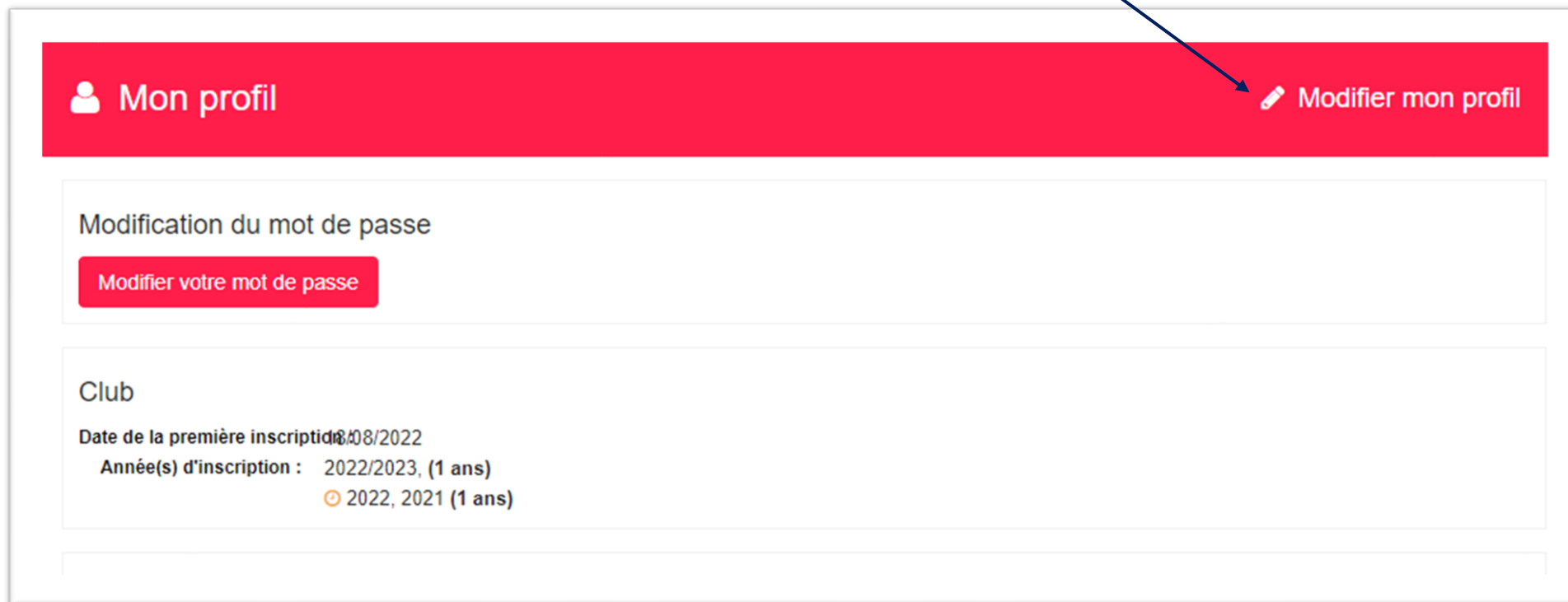
Comment mettre à jour mon certificat médical ?

Connectez-vous sur www.samsub-merignac.fr à l'aide de vos mail et mot de passe

Cliquez sur votre nom, en haut à droite, et une fois le menu ouvert, cliquez sur **Mon Profil**




Une fois votre profil affiché, cliquez sur **Modifier mon profil**



The screenshot shows a user profile interface. At the top is a red header bar. On the left of this bar is a white person icon followed by the text 'Mon profil'. On the right of the bar is a white pencil icon followed by the text 'Modifier mon profil'. A blue arrow points from the text 'Modifier mon profil' in the instruction above to the pencil icon in the header. Below the header, there are two white rectangular sections. The first section is titled 'Modification du mot de passe' and contains a red button with the text 'Modifier votre mot de passe'. The second section is titled 'Club' and contains the text 'Date de la première inscription : 08/2022'. Below this, it says 'Année(s) d'inscription : 2022/2023, (1 ans)' and '🕒 2022, 2021 (1 ans)'. There is an empty white rectangular box at the bottom of the profile area.

Mon profil

 **Modifier mon profil**

Modification du mot de passe

Modifier votre mot de passe

Club

Date de la première inscription : 08/2022

Année(s) d'inscription : 2022/2023, (1 ans)

🕒 2022, 2021 (1 ans)

Faites défiler l'écran jusqu'au bloc **Date de votre CACI**

Date de votre CACI ⓘ :

CACI ⓘ : Télécharger Coffre fort *Aucun document*

☐ Je pratique uniquement une discipline (NAP, NEV, APNEE, HOCKEY, ORIENTATION SUB et TIR SUR CIBLE) dont la profondeur n'excède pas 6 mètres. Je souhaite prolonger mon CACI existant en utilisant et en complétant un formulaire **QS SPORT** et une **attestation de prolongation (modèle pour mineur)**.

Vous pouvez alors saisir la date de votre nouveau certificat médical

et télécharger ce dernier en cliquant sur le bouton Télécharger

La taille de votre fichier doit inférieure à 2Mo

NE PAS TELECHARGER votre CACI via le bouton Coffre fort, mais avec le bouton

Télécharger

Le coffre fort vous est personnel et non visible par les administrateurs

Une fois la mise à jour faite, n'oubliez pas de valider les modifications en cliquant

sur le bouton Valider les modifications en bas de l'écran

Les administrateurs sont alors avertis de la mise à jour de votre certificat et n'ont plus qu'à valider les modifications

Si vous rencontrez des problèmes pour télécharger votre CACI, n'hésitez pas à nous le faire parvenir par mail à :

samsub.merignac@gmail.com